FULL MENSUAL DEL MERCAT DE TREBALL DE RUBÍ. MAIG 2011

Ajuntament de Rubí

Observatori de la Ciutat
Comissionat de Projectes Estratègics i Supramunicipals - Àrea de Govern

	Aturats			Taxa		
	H	D	T	H	D	T
Rubí	*3.932*	*3.864*	*7.796*	*17.63%*	*21.24%*	*19.25%*
Vallès Occidental	*40.502*	*38.817*	*79.319*	*15.63%*	*18.05%*	*16.73%*

Dades a 30 d'Abril de 2011

Data de Publicació: Maig 2011
Format: Arxiu Electrònic (Pdf)
Observatori de la Ciutat

COMENTARIS

Contingut d'aquest full mensual del mercat de treball.

Dades d'atur de Abril 2010. (pàgina 3)

Taules amb les **dades brutes** d'aturats (a darrer dia del mès anterior) i variació intermensual i interanual. Dades desagregades per les pricipals variables sociodemogràfiques: sexe, grups d'edat, grups professionals, nivell formatiu i sectors productius.

A més de les dades brutes es donen les **taxes d'atur** globals i per sexe i edat, i evolució intermensual i interanual.

Evolució de les dades d'atur els darrers quatre anys (Abril). Gràfics (pàgina 5)

G1. Taxa d'atur per sexe, evolució mensual els darrers 4 anys
G2. Taxa d'atur per grups d'edat, dades al mateix mes dels darrers 4 anys
G3. Taxa d'atur per sexe, dades al mateix mes dels darrers 4 anys
G4. Aturats segons grup d'edat, dades al mateix mes dels darrers 4 anys
G5. Atur registrat per sexe i edat. Rubí, Març 2007 (pre-crisi) i Abril 2011
G6. Aturats segons grup professional, dades al mateix mes dels darrers 4 anys
G7. Aturats segons sector d'activitat, dades al mateix mes dels darrers 4 anys

Novetats.

A partir del número de Febrer 2011 (dades de Gener) **s'ha afegit un any més als gràfics, allargant doncs les sèries històriques de 3 a 4 anys**, per abarcar així tot el cicle de la crisi econòmica i permetre copsar, a cop d'ull, el creixement de l'atur durant la crisi (iniciada el darrer trimestre del 2007) en els diferents col·lectius d'aturats.

A Gener del 2011 entra en vigor la **nova classificació d'ocupacions (CCO 2011)**. Al Gràfic 6, doncs, no es poden comparar dades dades dels dos períodes separats per aquest tall metodològic.

A Gener del 2009 entra en vigor la **nova classificació d'activitats (CCAE 2009).** Al Gràfic 7, doncs, no es poden comparar dades dades dels dos periodes separats per aquest tall metodològic.

Informe d'atur

Rubí

Període: Abril 2011

Nota: Taxa d'atur calculada en base a la població activa local estimada.

		Variacions				
Sexe	Nombre Aturats	MES ANTERIOR		INTERANUAL		Taxa d'atur
		Absoluts	%	Absoluts	%	
Homes	3.932	-5	-0.13%	10	0.25%	17.63%
Dones	3.864	20	0.52%	335	9.49%	21.24%
TOTAL	7.796	15	0.19%	345	4.63%	19.25%

		Variacions				
Grups d'edat	Nombre Aturats	MES ANTERIOR		INTERANUAL		Taxa d'atur
		Absoluts	%	Absoluts	%	
Menors de 20 anys	150	-8	-5.06%	45	42.86%	19.82%
De 20 a 24 anys	492	11	2.29%	-32	-6.11%	16.70%
De 25 a 29 anys	801	3	0.38%	-43	-5.09%	15.61%
De 30 a 34 anys	1.119	-10	-0.89%	-87	-7.21%	15.73%
De 35 a 39 anys	1.151	-7	-0.60%	47	4.26%	17.94%
De 40 a 44 anys	945	-9	-0.94%	41	4.54%	17.63%
De 45 a 49 anys	906	17	1.91%	139	18.12%	19.63%
De 50 a 54 anys	900	12	1.35%	111	14.07%	23.21%
De 55 a 59 anys	856	12	1.42%	127	17.42%	29.51%
Majors de 59 anys	476	-6	-1.24%	-3	-0.63%	34.42%
TOTAL	7.796	15	0.19%	345	4.63%	19.25%

		Variacions			
Grans grups d'ocupació *	Nombre Aturats	MES ANTERIOR		INTERANUAL	
		Absoluts	%	Absoluts	%
Directors i gerents	53	-8	-13.11%	-12	-18.46%
Professionals científics i intel·lectuals	237	-8	-3.27%	74	45.40%
Tècnics i professionals de suport	525	-62	-10.56%	41	8.47%
Empleats d'oficina, comptables i administratius	729	16	2.24%	32	4.59%
Treballadors de restauració, personals i venedors	923	-122	-11.67%	221	31.48%
Treballadors act. agrícoles, ramaderes i pesqueres	34	-23	-40.35%	9	36.00%
Artesans, treballadors indústries i construcció	1.203	-112	-8.52%	68	5.99%
Operadors d'instal·lacions i màquines, i muntadors	681	-84	-10.98%	-55	-7.47%
Ocupacions elementals	3.411	419	14.00%	-32	-0.93%
Ocupacions militars	0	-1	-100.00%	-1	-100.00%
TOTAL	7.796	15	0.19%	345	4.63%

		Variacions			
Nivell formatiu	Nombre Aturats	MES ANTERIOR		INTERANUAL	
		Absoluts	%	Absoluts	%
Sense estudis	42	-1	-2.33%	7	20.00%
Estudis primaris incomplets	279	1	0.36%	35	14.34%
Estudis primaris complets	819	3	0.37%	1	0.12%
Programes formació professional	628	19	3.12%	108	20.77%
Educació general	5.308	4	0.08%	110	2.12%
Tècnics-professionals superiors	406	2	0.50%	42	11.54%
Universitaris primer cicle	119	-12	-9.16%	-1	-0.83%
Universitaris segon i tercer cicle	190	-2	-1.04%	44	30.14%
Altres estudis post-secundaris	5	1	25.00%	-1	-16.67%
TOTAL	7.796	15	0.19%	345	4.63%

		Variacions			
Sectors	Nombre Aturats	MES ANTERIOR		INTERANUAL	
		Absoluts	%	Absoluts	%
Agricultura	42	-3	-6.67%	7	20.00%
Indústria	1.824	-14	-0.76%	-101	-5.25%
Construcció	1.246	1	0.08%	50	4.18%
Serveis	4.202	39	0.94%	324	8.35%
Sense ocupació anterior	482	-8	-1.63%	65	15.59%
TOTAL	7.796	15	0.19%	345	4.63%

Font de les dades: Diputació de Barcelona. Elaboració pròpia

* A partir de gener de 2011 la classificació dels grans grups d'ocupació canvia a CNO 2011 (la comparació entre els períodes 2011 i anteriors poden presentar diferències explicades pel canvi metodològic de la nova classificació).

2. Evolució de l'atur els darrers anys

2.1 Taxes d'atur per sexe i edat. Rubí, 2011, 2010, 2009, 2008, 2007

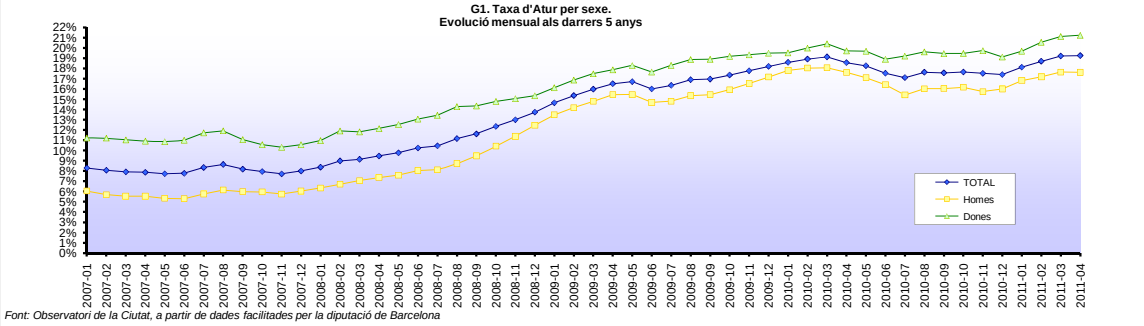

Font: Observatori de la Ciutat, a partir de dades facilitades per la diputació de Barcelona

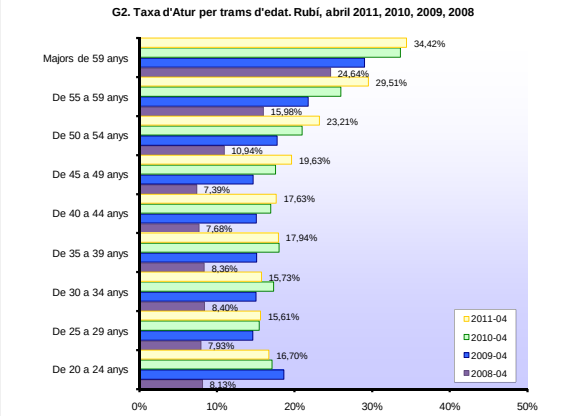

Font: Observatori de la Ciutat, a partir de dades facilitades per la diputació de Barcelona

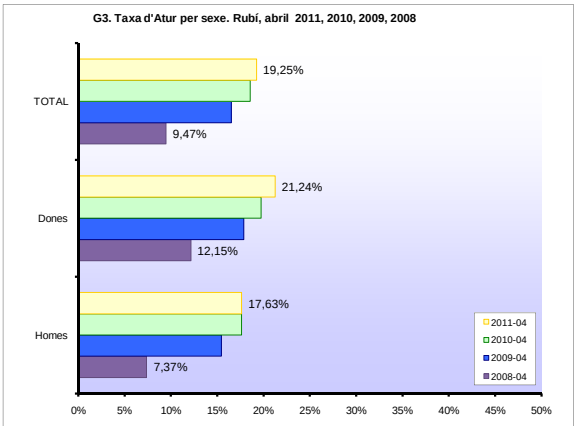

Font: Observatori de la Ciutat, a partir de dades facilitades per la diputació de Barcelona

2.2 Atur per sexe i edat (Nombres absoluts). Rubí, Abril 2011, 2010, 2009, 2008.

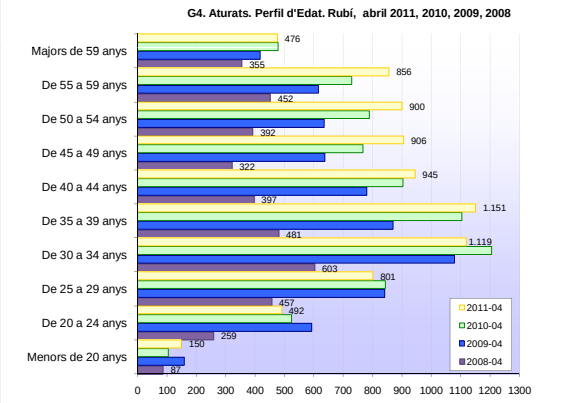

Font: Observatori de la Ciutat, a partir de dades facilitades per la diputació de Barcelona

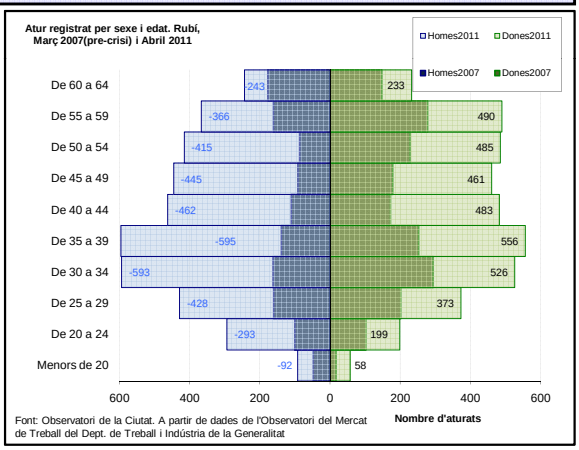

Font: Observatori de la Ciutat. A partir de dades de l'Observatori del Mercat de Treball del Dept. de Treball i Indústria de la Generalitat

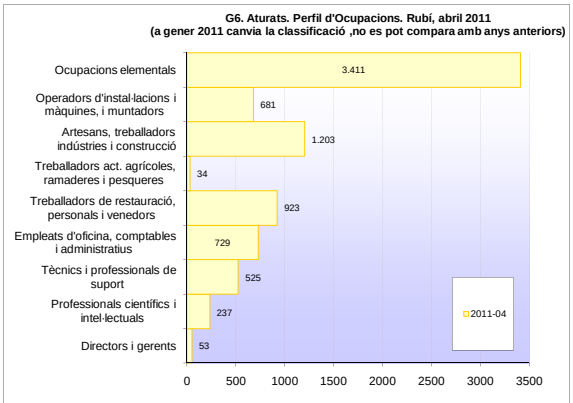

Font: Observatori de la Ciutat, a partir de dades facilitades per la diputació de Barcelona

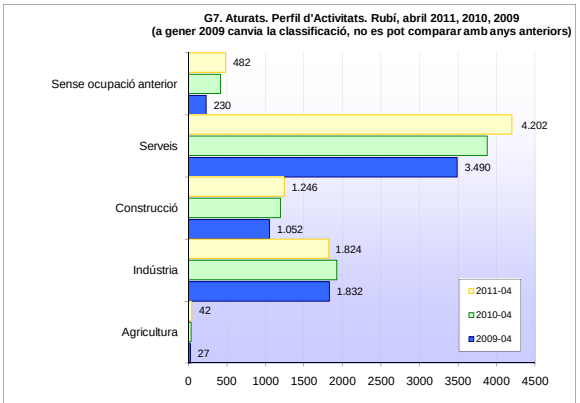

Font: Observatori de la Ciutat, a partir de dades facilitades per la diputació de Barcelona

Crèdits

-Títol: ***Full mensual del mercat de treball de Rubí.***
Edita: Ajuntament de Rubí. Maig 2011

Edició exlusivament electrònica; url: www.rubi.cat/observatoridelaciutat

Redacta: Observatori de la Ciutat

L'Observatori de la Ciutat rep el suport de:

PACTE PER L'OCUPACIÓ DEL VALLÈS OCCIDENTAL
Diputació de Barcelona
Generalitat de Catalunya Servei d'Ocupació de Catalunya
UNIÓ EUROPEA Fons Social Europeu

Drets d'autor:

Aquesta obra està subjecta a una llicència **Reconeixement 3.0 Espanya** de Creative Commons. Per veure'n una còpia, visiteu: **http://creativecommons.org/licenses/by/3.0/es/deed.ca.**

Això vol dir que tothom és lliure de copiar, distribuir i comunicar públicament aquesta obra, i fer-ne obres derivades, amb la condició següent: heu d'atribuir aquesta obra a "Observatori de la Ciutat. Ajuntament de Rubí"